

Ayuda para Gastos de Matrimonio IMSS



En los momentos más importantes, ¡también estamos contigo!

Mayo 2024






Afore Inbursa te apoya en ese momento tan especial e importante en tu vida. Conoce cómo puedes tramitar tu Ayuda para Gastos de Matrimonio o Unión Civil para los trabajadores afiliados al Instituto Mexicano del Seguro Social (IMSS), para lo cual podrás retirar parcialmente de tu Cuenta Individual, un importe, considerando el valor diario de la Unidad de Medida y Actualización (UMA) a la fecha de celebración del matrimonio civil por 30 días¹.

Es muy fácil realizar tu trámite, sólo debes cumplir con los siguientes **requisitos**¹:

- ✓ Tener acreditado un mínimo de 150 semanas de cotización en el seguro de retiro, cesantía en edad avanzada y vejez, a la fecha de celebración del matrimonio
- ✓ En caso de haber registrado a otro cónyuge como beneficiario en el IMSS, acreditar con documentos fehacientes la disolución del vínculo matrimonial o bien, el fallecimiento
- ✓ Que cualquiera de los cónyuges no haya sido registrado con anterioridad en el IMSS con esa calidad
- ✓ Estar vigente como asegurado (si ya no estás laborando y contrajiste matrimonio dentro de los 90 días hábiles a partir de tu baja ante el IMSS, podrás solicitar esta prestación)
- ✓ Que tu matrimonio civil haya sido a partir del 1 de julio de 1997
- ✓ Tener tu Expediente de Identificación actualizado (Expediente de Identificación y Enrolamiento Biométrico), indispensable para realizar el trámite vía **AforeMóvil®** o **AforeMóvil® Inbursa** y en el **portal AforeWeb** de lo contrario tendrás que acudir a una sucursal² de Afore Inbursa

Cuentas con **tres** opciones para que puedas llevar a cabo el trámite:

Canal	Documentos	Pasos
Sucursales donde la Afore brinde sus servicios ²	<ul style="list-style-type: none">• Identificación Oficial³• Copia Certificada del Acta de Matrimonio• Formato de Clave Única de Servicio (CUS)• Estado de Cuenta bancario a tu nombre con Clave Bancaria Estandarizada (CLABE) si el pago es por transferencia electrónica (opcional)	<p>Obtén la Clave Única de Servicio (CUS) en el portal de AforeWeb® (www.aforeweb.com.mx), realizando los siguientes pasos:</p> <ol style="list-style-type: none">1. Ingresando al portal AforeWeb® con tu usuario y contraseña, si no tienes un usuario, puedes generarlo ingresando tu CURP, correo electrónico y número de celular.2. En el menú selecciona “Mis trámites” y da clic en “Generación de citas”.3. Deberás elegir “Retiro por Matrimonio IMSS” y el portal te solicitará que registres un horario en el que se te pueda contactar.4. Deberás especificar la sucursal, la fecha y el horario en que desees agendar tu cita para iniciar el trámite.5. Si la solicitud es exitosa recibirás un correo con los datos registrados y tu Clave Única de Servicio (CUS). O bien, si lo prefieres en cualquiera de nuestras sucursales² te apoyaremos con el formato.
<div></div> <div><p>Entra desde tu navegador www.aforeweb.com.mx</p></div>	<ul style="list-style-type: none">• Identificación Oficial³• Copia certificada del Acta de Matrimonio• Estado de Cuenta bancario a tu nombre con Clave Bancaria Estandarizada (CLABE) si el pago es por transferencia electrónica (opcional)	<ol style="list-style-type: none">1. A través de AforeMóvil® o AforeMóvil® Inbursa, selecciona "Servicios / Servicios" y a través de AforeWeb®, da clic en "Mis Retiros".2. Seleccionar “Retiro por Matrimonio IMSS”.3. La App pedirá una selfie para identificarte y en caso de utilizar el navegador pedirá un video.4. Elegir el método de pago: “Orden de pago” o “Cuenta CLABE”.5. Capturar la información y los datos necesarios para la solicitud (Acta de matrimonio, identificación oficial vigente y estado de cuenta bancario, en caso de haber solicitado el pago por cuenta CLABE).6. Seleccionar la opción “Acepto y he leído la información”.7. Firmar la solicitud con tu contraseña.

IMPORTANTE:

- Este derecho lo puedes ejercer una sola vez y no tendrás derecho a este beneficio en posteriores matrimonios o uniones civiles⁴.
- Una vez aceptada tu solicitud, el pago se realizará en un plazo no mayor de 5 días hábiles.
- El trabajador que suministre datos falsos en relación con su estado civil, pierde todo derecho a la Ayuda para Gastos de Matrimonio.

INFORMACIÓN DE CARÁCTER FISCAL: Los retiros de recursos parciales por concepto de Ayuda para Gastos de Matrimonio realizados con cargo a la subcuenta de Retiro, Cesantía en Edad Avanzada y Vejez de tu Cuenta Individual, serán exentos de Impuesto Sobre la Renta (ISR) con base en lo establecido en el artículo 93 fracción XXVII de la Ley del ISR.

Para mayor información:

Comunícate al Centro de Atención Telefónica Inbursa, al **55 5447 8000** o al **800 90 90000** de lunes a domingo de 8:00 a 22:00 horas, o si lo prefieres acude a cualquiera de nuestras sucursales².

Recuerda que:

El Ahorro Voluntario y el Ahorro Solidario sirven para complementar los recursos de tu Cuenta Individual⁵. ¡Realízalos y ahorra más en tu Afore!

“Los recursos en tu Cuenta Individual son tuyos. Infórmate en www.gob.mx/consar”

Unidad Especializada de Atención al Usuario:

Con oficinas en Insurgentes Sur No. 3500, Edificio Inbursa, Planta Baja, Col. Peña Pobre, Tlalpan, C.P. 14060, Ciudad de México. Llámanos al 55 5238 0649 o al 800 849 1000 con horario de atención: lunes a viernes de 08:30 a 17:30 horas, o bien a través del correo electrónico: uniesp@inbursa.com

⁴ “Visite: www.inbursa.com”

¹ De conformidad con el artículo 165 de la Ley del Seguro Social. Véase Comisión Nacional del Sistema de Ahorro para el Retiro, “Retiros parciales IMSS”, México: Blog CONSAR, 8 de diciembre de 2021. Recuperado de <https://www.gob.mx/consar/articulos/retiros-parciales-97089> e Instituto Mexicano del Seguro Social, “Solicitud de Ayuda para Gastos de Matrimonio”, México: Trámites Homoclave IMSS-01-009, 10 de abril de 2019. Recuperado de <http://www.imss.gob.mx/tramites/imss01009> (Fecha de consulta: 29 de abril de 2024).

² Para conocer la ubicación de las sucursales de Afore Inbursa consulta el siguiente link www.inbursa.com/storage/Sucursales-Afore.pdf

³ De conformidad con el apartado A Catálogo de Identificaciones Oficiales del Anexo D Catálogos de Información e Identificación Personal en los Sistemas de Ahorro para el Retiro, de las Disposiciones de carácter general en materia de operaciones de los Sistemas de Ahorro para el Retiro, son Identificaciones Oficiales válidas (vigentes) las siguientes:

- Credencial para votar IFE/INE;
- Pasaporte expedido por la Secretaría de Relaciones Exteriores;
- Cédula Profesional expedida por la Secretaría de Educación Pública (**sólo aplica en caso de realizar el trámite en sucursal**);
- Documento migratorio correspondiente (en caso de trabajadores extranjeros);
- Cartilla del servicio Militar Nacional (**sólo aplica en caso de realizar el trámite en sucursal**);
- Matrícula Consular.

⁴ “Unión civil: es el acto jurídico bilateral que se constituye cuando las personas físicas de diferente o del mismo sexo, mayores de edad y con capacidad jurídica plena, establecen un hogar común con voluntad de permanencia y ayuda mutua, por el que se deriven obligaciones alimentarias, de sucesión o semejantes y que esté reconocido en la legislación de los estados, cualquiera que sea la denominación que adquiera”, de conformidad con el artículo 5 A, fracción XXI, de la Ley del Seguro Social.

⁵ Véase Comisión Nacional para el Sistema de Ahorro para el Retiro, *Todo sobre el Ahorro Voluntario*, México: Acciones y Programas, 01 de abril de 2024. Recuperado de <https://www.gob.mx/consar/acciones-y-programas/todo-sobre-el-ahorro-voluntario-265969> y Comisión Nacional para el Sistema de Ahorro para el Retiro, *Ahorro Solidario para los trabajadores del Estado*, México: Blog CONSAR, 7 de marzo de 2014. Recuperado de <https://www.gob.mx/consar/articulos/ahorro-solidario-para-los-trabajadores-del-estado> (Fecha de consulta: 29 de abril de 2024).

